

Procedimiento selectivo 2023

Convocado por Orden de 6 de marzo de 2023, para el ingreso en los Cuerpos de Profesores de Enseñanza Secundaria, Profesores de Escuelas Oficiales de Idiomas, Profesores de Música y Artes Escénicas, Profesores de Artes Plásticas y Diseño, Maestros de Taller de Artes Plásticas y Diseño y Profesores Especialistas en Sectores Singulares de Formación Profesional.

(590) PROFESORES EDUCACIÓN SECUNDARIA (222) PROCESOS DE GESTIÓN ADMINISTRATIVA

Primera prueba PARTE A (Práctica Informática)



CUERPO: PROFESORES DE EDUCACIÓN SECUNDARIA (590)
ESPECIALIDAD: PROCESOS DE GESTIÓN ADMINISTRATIVA (222)

SEGUNDA PARTE (Prueba Práctica)

Esta prueba consta de tres (3) ejercicios, de los cuales el aspirante optará por realizar dos (2) de ellos.

Además de las causas invalidantes genéricas (marcas, etc...), en este caso, realizar la entrega de más de dos (2) archivos, también supondrá la invalidación de la prueba.

Los archivos serán nombrados como EJERCICIO1, EJERCICIO2 y/o EJERCICIO3.

Las imágenes nos muestran el formato con el que debe presentarse el ejercicio, las cantidades que aparecen pueden no coincidir con los resultados a presentar.

La duración de la prueba es de 90 minutos.

EJERCICIO 1

Con los datos que nos ofrecen en el archivo nombrado como DATOS, debemos conseguir en una segunda hoja, a través de desplegables, el poder consultar los habitantes de cualquier localidad de Andalucía, pudiendo señalar el año del que queremos obtener las cifras.

Como se puede observar en la imagen, seleccionaremos provincia, localidad y año, obteniendo como respuesta automática los datos requeridos, si bien, en el caso de que en ese año no exista registro, deberá aparecer el siguiente mensaje "NO EXISTEN DATOS".

Además, una vez seleccionada la provincia, el desplegable denominado "Localidad", sólo nos ofrecerá los municipios pertenecientes a esa provincia.

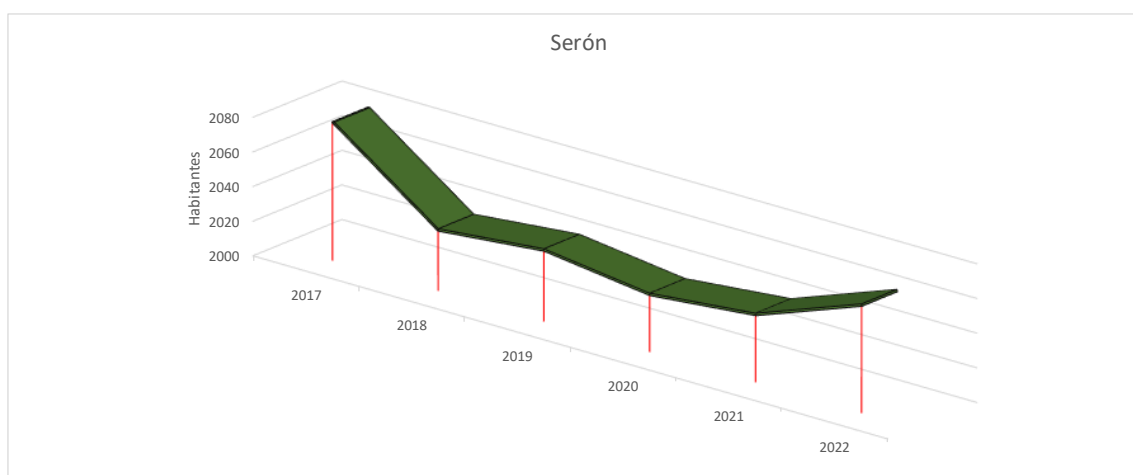
| PROVINCIA | LOCALIDAD | AÑO | HABITANTES |
|---------------|----------------|-------------|-------------------------|
| <i>Málaga</i> | <i>Serrato</i> | <i>2001</i> | <i>NO EXISTEN DATOS</i> |

Diagram illustrating the data structure and the use of dropdown menus (DESPLEGABLES) to select values from the table.

En esta misma hoja, insertaremos una gráfica que nos ofrecerá los datos censales, correspondientes a los últimos seis años que nos ofrecen, de la localidad seleccionada. Además, el título de la Gráfica cambiará, de forma automática, según sea la localidad que consultamos.

El resultado final debe ser el que se observa en la siguiente imagen:

| PROVINCIA | LOCALIDAD | AÑO | HABITANTES |
|-----------|-----------|------|------------|
| Almería | Serón | 2001 | 2495 |



En este ejercicio **NO PUEDEN** emplearse Tablas y/o Tablas Dinámicas.

EJERCICIO 2

Vamos a realizar una breve presentación, utilizando el programa PowerPoint, sobre algunas Rutas Turísticas que se pueden desarrollar en Andalucía, para ello, vamos a seguir las siguientes instrucciones:

Creación de un Patrón

Crearemos un patrón para las diapositivas, donde la Imagen, denominada “logo-andalucía”, la fijaremos con un tamaño que se aproxime al que se presenta en la siguiente imagen, situándola en la parte superior de la diapositiva.

La Fuente del Título será Universe bold 44 (negrita), el resto Universe regular 24 (cursiva). Si no están instaladas, debes utilizar Arial en ambos casos, pero, con las características dadas. Resultado:



Haga clic para modificar el estilo de título del patrón

- *Haga clic para modificar los estilos de texto del patrón*
 - *Segundo nivel*
 - *Tercer nivel*
 - *Cuarto nivel*
 - *Quinto nivel*

07/01/2021

Pie de página

<Nº>

Diapositiva 1

Estableceremos un fondo negro, sobre el cual, utilizando el título, tamaño 60, lo denominaremos “RUTAS TURÍSTICAS ANDALUZAS” con un relleno degradado de 4 puntos, los dos puntos verdes (rojo: 0; verde: 100; azul: 0) se posicionarán en el 35% y en el 65%. El contorno será una línea sólida con un grosor de 2 ptos.

Como subtítulo, utilizaremos “HISTORIA, CULTURA Y ARTE EN ANDALUCÍA”, con un tamaño 36. En este subtítulo aplicaremos como giro 3D en paralelo: “Fuera del eje 2: izquierdo”



👉 Diapositiva 2

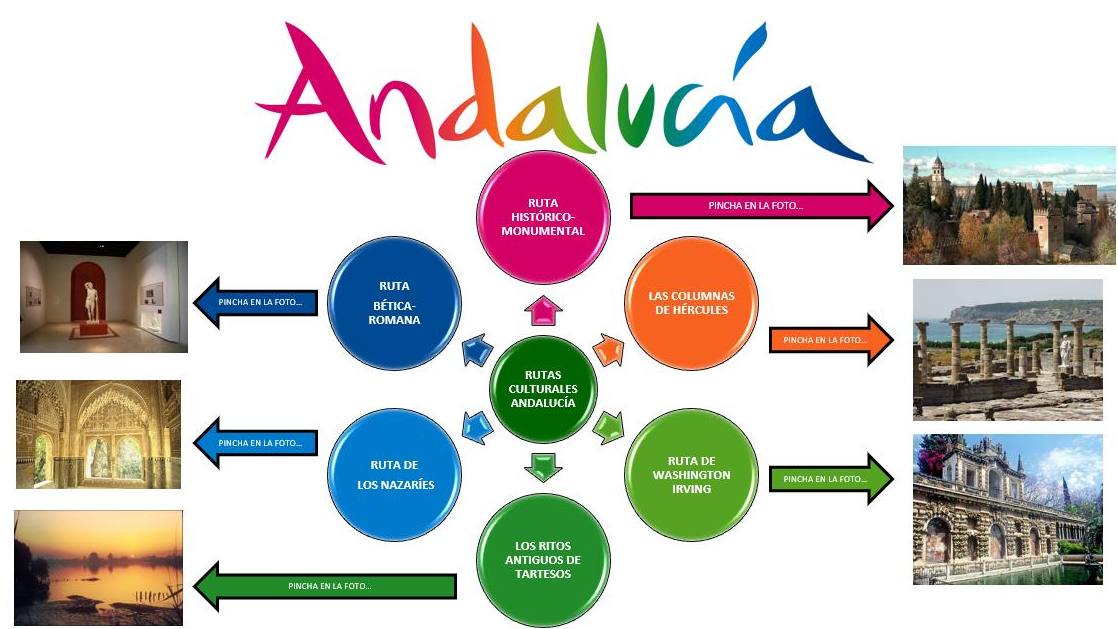
Insertaremos un SmartArt, cumpliendo los requisitos del presentado en el resultado final. Las flechas son formas simples y las imágenes se corresponden con el acrónimo de la ruta a la que representan, seguido de un 1, debe respetarse su relación de aspecto y el tamaño debe ser el adecuado para completar la diapositiva.

Completaremos la diapositiva con los siguientes hipervínculos:

| EXTERNOS | |
|------------------------------------|---|
| Forma "Rutas Culturales Andalucía" | https://www.andalucia.org/es/rutas-culturales |
| Imagen RHM1 | https://www.andalucia.org/es/rutas-ruta-historico-monumental |
| Imagen CH1 | https://www.andalucia.org/es/rutas-las-columnas-de-hercules-cadiz |
| Imagen WI1 | https://www.andalucia.org/es/rutas-ruta-de-washington-irving |
| Imagen RIT1 | https://www.andalucia.org/es/rutas-los-ritos-antiguos-de-tartesos-cadiz-huelva |

| | |
|-------------|---|
| Imagen RN1 | https://www.andalucia.org/es/rutas-ruta-de-los-nazaries |
| Imagen RBR1 | https://www.andalucia.org/es/rutas-ruta-betica-romana |

| FORMA | INTERNOS |
|-------|---------------|
| RHM | Diapositiva 3 |
| CH | Diapositiva 4 |
| WI | Diapositiva 5 |
| RIT | Diapositiva 6 |
| RAM | Diapositiva 7 |
| RBR | Diapositiva 8 |



📌 Diapositivas 3, 4, 5, 6, 7 y 8

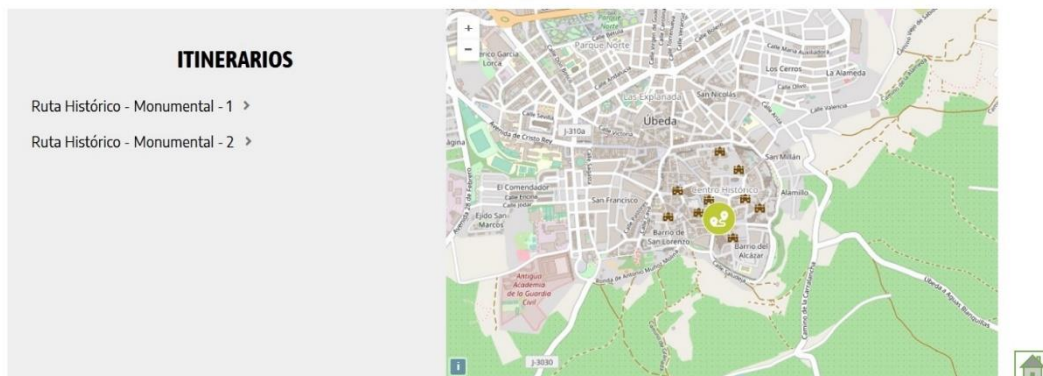
Todas estas diapositivas estarán ocultas.

Insertaremos la imagen que se corresponde con cada una de las diapositivas, cuyo tamaño debe ser adecuado para una presentación. Por otro lado, el Título se ubicará de forma correcta, con la fuente y el tamaño ya definido por el Patrón, tal y como se ve en la imagen del resultado (sólo se muestra la diapositiva 3).

Asimismo, se añadirá un botón de acción, en la esquina inferior derecha, que nos debe devolver a la diapositiva 2, cuyo estilo de forma será contorno coloreado, verde.

Andalucía


RUTA HISTÓRICO-MONUMENTAL



📌 Diapositiva 9

Marcaremos el fondo de la diapositiva como negro. Insertaremos un cuadro de Texto donde escribiremos “VÍDEO PROMOCIONAL”, la fuente coincidirá con la que definimos para el Título, con un tamaño 28.

En el centro de la diapositiva incrustaremos el vídeo que se facilita en los archivos dados, el tamaño debe ser adecuado para una presentación, debiendo estar centrado. Siendo este el resultado.



👉 Instrucción final.

Deberán añadirse, al menos, 5 transiciones y varias animaciones, si bien, como ya sabéis, deben encajar con el tema tratado.

EJERCICIO 3

La empresa “TATUADORES MALOTES” S.C.A. se dedica a la distribución de todo tipo de material para tatuaje y piercing. En la misma, la gestión de stock de la empresa se realiza a través del sistema de Precio Medio Ponderado (PMP), para lo cual debemos preparar las hojas y tablas necesarias, en este caso, para las entradas y salidas de los siguientes productos:

| Máquina de Tatuaje MIRAGE de Lauro | | | |
|---|-----------------------|-----------------|---------------------------|
| FECHA | SITUACIÓN | UNIDADES | PRECIO ADQUISICIÓN |
| 01/02/2020 | Existencias Iniciales | 146 | 270 € |
| 05/02/2020 | Entrada | 50 | 288 € |
| 06/02/2020 | Salida | 60 | |
| 08/02/2020 | Entrada | 40 | 250 € |
| 10/02/2020 | Salida | 55 | |
| 15/02/2020 | Entrada | 20 | 290 € |
| 16/02/2020 | Salida | 59 | |
| 17/02/2020 | Salida | 50 | |

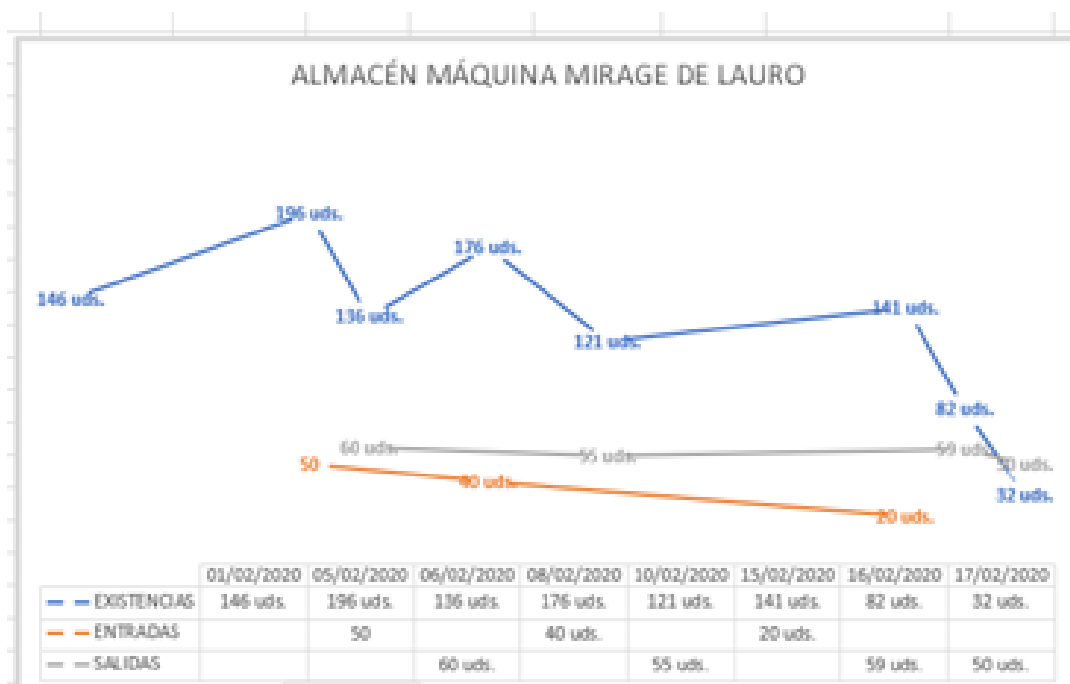
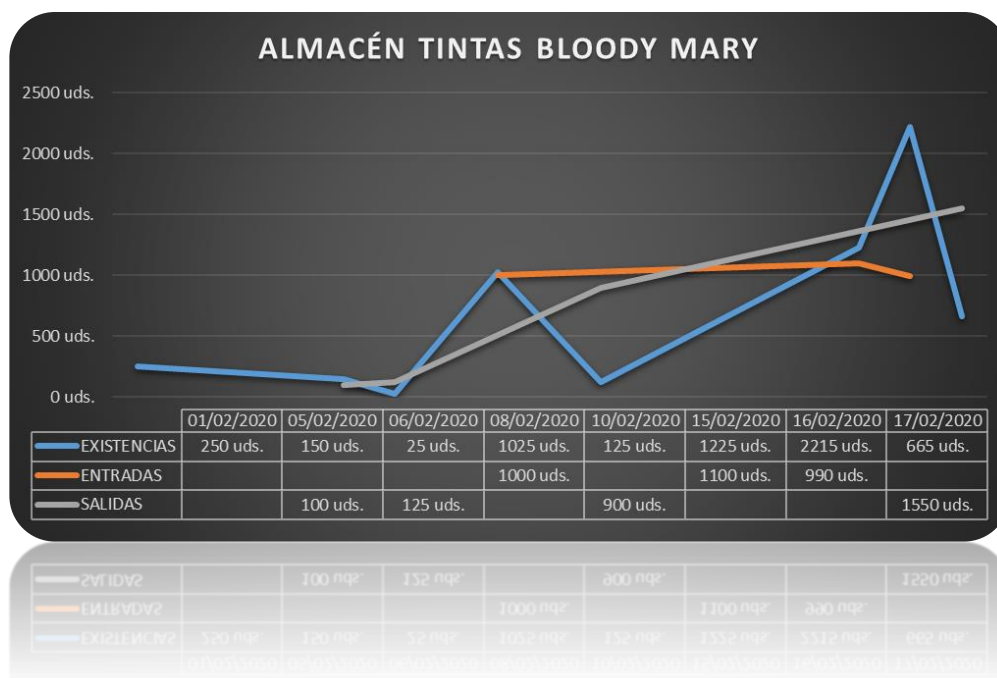
| Tinta Homologada Bloody Mary | | | |
|------------------------------|-----------------------|----------|--------------------|
| FECHA | SITUACIÓN | UNIDADES | PRECIO ADQUISICIÓN |
| 01/02/2020 | Existencias Iniciales | 250 | 14 € |
| 05/02/2020 | Salida | 100 | |
| 06/02/2020 | Salida | 125 | |
| 08/02/2020 | Entrada | 1000 | 12,55 € |
| 10/02/2020 | Salida | 900 | |
| 15/02/2020 | Entrada | 1100 | 13,66 € |
| 16/02/2020 | Entrada | 990 | 18,95 € |
| 17/02/2020 | Salida | 1550 | |

Las tablas donde se muestren los movimientos del almacén deben contener fórmulas que las hagan funcionales habiendo, o no, datos, sin que Excel emita mensajes de error, para ello, **NO PODREMOS** hacer uso de la función SI.ERROR.

Asimismo, deberemos conseguir que las filas adquieran un determinado color en función de si hay entrada o salida de producto. Además, se deben dejar 5 filas sin marcar entradas o salidas, pero sí con las funcionalidades especificadas. Sirva como ejemplo:

| FECHA | CONCEPTO | ENTRADAS | | | SALIDAS | | | EXISTENCIAS | | |
|------------|-------------|-----------|---------|-------------|-----------|---------|-------------|-------------|---------|-------------|
| | | CANTIDAD | PRECIO | VALOR | CANTIDAD | PRECIO | VALOR | CANTIDAD | PRECIO | VALOR |
| 01/02/2020 | E.INICIALES | | | | | | | 250 uds. | 14,00 € | 3.500,00 € |
| 05/02/2020 | Salida | | | | 100 uds. | 14,00 € | 1.400,00 € | 150 uds. | 14,00 € | 2.100,00 € |
| 06/02/2020 | Salida | | | | 125 uds. | 14,00 € | 1.750,00 € | 25 uds. | 14,00 € | 350,00 € |
| 08/02/2020 | Entrada | 1000 uds. | 12,55 | 12.550,00 € | | | | 1025 uds. | 12,59 € | 12.904,75 € |
| 10/02/2020 | Salida | | | | 900 uds. | 12,59 € | 11.331,00 € | 125 uds. | 12,59 € | 1.573,75 € |
| 15/02/2020 | Entrada | 1100 uds. | 13,66 € | 15.026,00 € | | | | 1225 uds. | 13,55 € | 16.598,75 € |
| 16/02/2020 | Entrada | 990 uds. | 18,95 | 18.760,50 € | | | | 2215 uds. | 15,96 € | 35.351,40 € |
| 17/02/2020 | Salida | | | | 1550 uds. | 15,96 € | 24.738,00 € | 665 uds. | 15,96 € | 10.613,40 € |
| | | | | | | | | | | |
| | | | | | | | | | | |
| | | | | | | | | | | |
| | | | | | | | | | | |
| | | | | | | | | | | |

Junto a cada una de las tablas de PMP, insertaremos una gráfica que muestre los datos que hemos manejado en la elaboración de la evolución del stock del almacén. Debiendo configurarse las gráficas de la siguiente manera:





Para finalizar este apartado, en una nueva hoja de Excel, utilizando la función adecuada, se mostrará cuál es la cantidad, precio y valor de las existencias tras el último movimiento señalado, tanto para las máquinas como para las tintas. En todo caso, esa función debe ser válida en el caso de que hubiera nuevos movimientos de entrada o salida. Sirva de ejemplo:

| EXISTENCIAS FINALES | | | |
|-------------------------|----------|----------|------------|
| PRODUCTO | CANTIDAD | PRECIO | VALOR |
| MÁQUINA MIRAGE DE LAURO | 32 uds. | 271,98 € | 8.703,36 € |
| TINTAS BLOODY MARY | 665 uds. | 665,00 € | 665,00 € |

Procedimiento selectivo 2023

Convocado por Orden de 6 de marzo de 2023, para el ingreso en los Cuerpos de Profesores de Enseñanza Secundaria, Profesores de Escuelas Oficiales de Idiomas, Profesores de Música y Artes Escénicas, Profesores de Artes Plásticas y Diseño, Maestros de Taller de Artes Plásticas y Diseño y Profesores Especialistas en Sectores Singulares de Formación Profesional.

(590) PROFESORES DE EDUCACIÓN SECUNDARIA (222) PROCESOS DE GESTIÓN ADMINISTRATIVA

Primera prueba PARTE A (Práctica)



CUERPO: PROFESORES DE EDUCACIÓN SECUNDARIA (590)
ESPECIALIDAD: PROCESOS DE GESTIÓN ADMINISTRATIVA (222)

PRIMERA PARTE (Prueba Práctica)

Esta prueba consta de tres (3) ejercicios, de los cuales el aspirante optará por realizar dos (2) de ellos.

Además de las causas invalidantes genéricas (marcas, etc...), en este caso, realizar la entrega de más de dos (2) ejercicios iniciados o resueltos, también supondrá la invalidación de la prueba.

La duración de la prueba es de 90 minutos.

EJERCICIO 1

La cooperativa andaluza “La aceituna juguetona”, dedicada a la recogida de aceitunas y su posterior transformación en aceite, tiene la necesidad de renovar los siguientes útiles indispensables para el desarrollo de su actividad: 200 macacos, 200 varas para verdeo y 100 mantas para recolección. Por tal motivo ha contactado con 3 proveedores diferentes, los cuales le han remitido las siguientes propuestas:

| | FERRETERÍA KEMP | FERRETERÍA ÍÑIGO | FERRETERÍA PRATS |
|---------------------------------|----------------------------|-----------------------------|-----------------------------|
| Macacos | 17 €/u | 16,50 €/u | 18 €/u |
| Varas | 25 €/u | 24 €/u | 26 €/u |
| Mantas recolección | 11 €/u | 12 €/u | 10,50 €/u |
| Descuento Comercial | 3 % | 4 % | 5 % |
| Embalajes con devolución | 100 € | 125 € | 75 € |
| Transporte | 200 € | 100 € | 150 € |
| Seguro | 65 € | 55 € | 60 € |
| Calidad | Buena | Muy buena | Aceptable |
| Forma de Pago | Al contado | 90 días | 30 días |
| Entrega | 7 días | 3 días | 4 días |
| Informes Financieros | Solvente | Muy solvente | Poco solvente |
| Puntualidad | Muy puntual | Muy puntual | Informal |

Con el fin de elegir el mejor proveedor, el mismo para los tres útiles, la gerencia de la cooperativa ha señalado los siguientes criterios a tener en cuenta:



Junta de Andalucía

Consejería de Desarrollo Educativo y Formación Profesional

| VALORACIÓN DE LAS CONDICIONES | | |
|--------------------------------------|-----------|-------------------------|
| Coste unitario óptimo (máx. 75 ptos) | | |
| Macacos | 15 €/u | 25 puntos |
| Varas | 25 €/u | 25 puntos |
| Mantas | 10 €/u | 25 puntos |
| Calidad (máx. 15 ptos) | | |
| Muy Buena | 15 puntos | |
| Buena | 10 puntos | |
| Aceptable | 5 puntos | |
| Mala | 0 puntos | |
| Forma de pago (máx.20 ptos) | | |
| Óptima | 120 días | 20 puntos |
| Entrega (máx. 15 ptos.) | | |
| Óptima | 0 días | penalización 2 ptos/día |
| Informes Financieros (máx. 10 ptos) | | |
| Muy solvente | 10 puntos | |
| Solvente | 5 puntos | |
| Poco Solvente | 0 puntos | |
| Puntualidad (máx. 15 ptos) | | |
| Muy puntual | 15 puntos | |
| Puntual | 10 puntos | |
| Retraso | 5 puntos | |
| Informal | 0 puntos | |
| Máxima Puntuación | | 150 puntos |

a) Selecciona el proveedor más adecuado, en función de los requisitos señalados desde la gerencia de la cooperativa, cumplimentando la tabla entregada para tal fin.

b) Finalmente, en el plazo pactado nos hacen entrega de toda la mercancía adquirida, redacta la factura que se debe emitir, con los siguientes datos:

| | |
|--|--|
| “La aceituna juguetona” S.C.A. | Empresa Proveedora |
| Avenida El Olivo Verde s/n 23700 - Linares (Jaén) | C/ Barrio Nuevo s/n 41012 – Sevilla |
| NIF: F-45899854 | NIF: B-75355357 |
| Código Cliente: LAJ-SCA/2018 | |
| IVA aplicable: 21 % | Recargo Equi.: Correspondiente |

| PRODUCTO | CÓDIGO PRODUCTO | RAPPEL |
|----------|-----------------|--------|
| Macacos | MAC-125 | 2% |
| Varas | VAR-568 | 1,5% |
| Mantas | MAN-069 | - |

- 🌐 **Aquellos** datos necesarios para rellenar completamente los documentos solicitados (se adjuntan modelos) y que no hayan sido facilitados, tienen que inventarse, debiendo tener coherencia con lo que representan, con el fin de que ostenten validez legal.

EJERCICIO 2

Una empresa realiza dos actividades, de las cuales una está sujeta y otra exenta de IVA, por lo que aplica la regla de prorata especial. Durante los años 2021 y 2022 arroja los siguientes datos de actividad.

| | | Total 2021 | 2022 | | | | |
|-----------------|---------------------|---------------------|-------------------|-------------------|-------------------|-------------------|---------------------|
| | | | 1T | 2T | 3T | 4T | Total |
| Ingresos | Actividad no exenta | 709.825,00 | 369.111,00 | 296.111,00 | 421.111,00 | 369.111,00 | 1.455.444,00 |
| | Actividad exenta | 646.255,00 | 236.111,00 | 326.111,00 | 456.111,00 | 411.111,00 | 1.429.444,00 |
| | Total | 1.356.080,00 | 605.222,00 | 622.222,00 | 877.222,00 | 780.222,00 | 2.884.888,00 |
| Gastos | Actividad no exenta | 234.569,96 | 30.000,00 | 28.000,00 | 30.000,00 | 46.000,00 | 134.000,00 |
| | Actividad exenta | 109.247,72 | 26.000,00 | 30.000,00 | 30.000,00 | 28.000,00 | 114.000,00 |
| | Comunes a ambas | 582.638,65 | 20.000,00 | 18.000,00 | 22.000,00 | 15.000,00 | 75.000,00 |
| | Total | 926.456,33 | 76.000,00 | 76.000,00 | 82.000,00 | 89.000,00 | 323.000,00 |

Calcule el resultado de las autoliquidaciones de IVA correspondientes al año 2022, suponiendo que el tipo de IVA aplicable es del 21%. (Debiendo acompañar al mismo todos los cálculos, de forma ordenada y clara).

La Unidad monetaria a utilizar es el **EURO (€)**

EJERCICIO 3

La empresa OPOSICIÓN 2023, S.A., con domicilio en 41092 Sevilla, calle Juan Antonio Vizarrón, s/n, con CIF A-41234567 y Código de Cuenta de Cotización 41123456723, tiene contratada a Pilar Heredia Benítez, con un contrato indefinido y con la categoría de Oficial de 2ª, el NIF de Pilar es 27.587.456-T y su número de afiliación a la Seguridad Social 290123456723. En la empresa se trabaja de lunes a viernes.

Esta trabajadora participa en una huelga que, convocada por los sindicatos más representativos, afecta a su centro de trabajo. La ausencia al trabajo como consecuencia de esta huelga se produce entre el lunes día 3 hasta el jueves día 6 del mes de julio.

El empresario no comunica a la Seguridad Social el pase de la trabajadora a la situación de alta especial por los días de huelga.

La misma trabajadora causa baja en la empresa por enfermedad común el lunes día 10 de julio, situación en la que permanece hasta el jueves día 27 de julio, en el que es dada de alta por curación.

La base de cotización de la trabajadora por contingencias comunes fue, durante el mes anterior a la baja, en este caso junio, de 1.470,02 euros. Siendo la base de cotización por contingencias profesionales de la misma cuantía.

La trabajadora percibe en activo las siguientes retribuciones:

- Salario base: 34 euros/día
- Antigüedad: 3,4 euros/día
- Plus de actividad: 5 euros/día.

Además, la trabajadora percibe dos pagas extraordinarias de 30 días de salario base y antigüedad cada una de ellas.

La empresa se dedica a actividades industriales de limpieza, y le corresponde un tipo de cotización según la tarifa de primas de AT y EP del 2,10% por IT y 1,50% por IMS.

A la trabajadora, por su situación personal y familiar, le corresponde una retención del 3,10%.

Se deben calcular, los días trabajados, el salario por los días trabajados, el subsidio económico por incapacidad temporal, las bases de cotización a la Seguridad Social, las cuotas que deben pagar tanto la empresa como la trabajadora, así como las retenciones a cuenta del IRPF. Para finalizar se debe confeccionar el recibo de salarios correspondiente al mes de julio de 2023. (Debiendo acompañar al mismo todos los cálculos, de forma ordenada y clara).

| BASES DE COTIZACIÓN CONTINGENCIAS COMUNES 2023 | | | |
|--|--|----------------------------|----------------------------|
| Grupo de cotización | Categorías profesionales | Bases mínimas Euros/mes | Bases máximas Euros/mes |
| 1 | Ingenieros y Licenciados. Personal de alta dirección no incluido en el artículo 1.3.c) del Estatuto de los Trabajadores. | 1.759,50 | 4.495,50 |
| 2 | Ingenieros Técnicos, Peritos y Ayudantes Titulados | 1.459,20 | 4.495,50 |
| 3 | Jefes Administrativos y de Taller | 1.269,30 | 4.495,50 |
| 4 | Ayudantes no Titulados | 1.260,00 | 4.495,50 |
| 5 | Oficiales Administrativos | 1.260,00 | 4.495,50 |
| 6 | Subalternos | 1.260,00 | 4.495,50 |
| 7 | Auxiliares Administrativos | 1.260,00 | 4.495,50 |
| | | Bases mínimas Euros/día | Bases máximas Euros/día |
| 8 | Oficiales de primera y segunda | 42,00 | 149,85 |
| 9 | Oficiales de tercera y Especialistas | 42,00 | 149,85 |
| 10 | Peones | 42,00 | 149,85 |
| 11 | Trabajadores menores de dieciocho años, cualquiera que sea su categoría profesional | 42,00 | 149,85 |

A partir de la siguiente página, encontramos los modelos que debemos utilizar para presentar las distintas soluciones de los Ejercicios 1 y 3 (se recuerda que deben entregarse todos los cálculos que se realicen, ya que forman parte del ejercicio):

Página 7 de 10



Junta de Andalucía

| |
|--|
| |
|--|

FACTURA Nº _____

| | |
|----------------|---------|
| Pedido nº | |
| Albarán nº | |
| Envío por: | |
| Forma de pago: | |
| Observaciones | N.I.F.: |
| | Fecha: |

| CODIGO | CANTIDAD | DESCRIPCION | PRECIO | IMPORTE |
|--------|----------|-------------|--------|---------|
| | | | | |
| | | | | |
| | | | | |
| | | | | |
| | | | | |
| | | | | |
| | | | | |
| | | | | |
| | | | | |
| | | | | |
| | | | | |

BASE IMPONIBLE _____

IVA _____

TOTAL FACTURA

Empresa: _____
 Domicilio: _____
 Localidad: _____
 CIF: _____
 CCC a la SS: _____

Trabajador: _____
 NIF: _____
 NAF: _____
 Grupo Profesional: _____
 Grupo Cotiz.: _____

Periodo de Liquidación: del ____ de _____ al ____ de _____ de _____ Total días: _____

I. DEVENGOS

IMPORTE

TOTALES

1.- Percepciones Salariales (Sujetas a cotización)

Salario Base.....
 Complementos Salariales:

 Horas Extras Fuerza Mayor.....
 Horas Extras Resto.....
 Horas Complementarias (contratos a tiempo parcial).....
 Gratificaciones extraordinarias.....
 Salario en especie.....

2.- Percepciones no salariales (Excluidas de cotización)

Indemnizaciones o suplidos:

 Prestaciones e indemnizaciones de la Seguridad Social:
 Indemnizaciones por traslados, suspensiones o despidos:

 Otras percepciones salariales:

A.- TOTAL DEVENGADO.....

II. DEDUCCIONES

1. Aportaciones del trabajador a las cotizaciones a la S.S. Y conceptos de recaudación conjunta:

Contingencias Comunes..... %
 Desempleo..... %
 Formación Profesional..... %
 Horas Extras Fuerza Mayor..... %
 Horas Extras Resto..... %
 TOTAL APORTACIONES.....

2. Impuesto sobre la Renta de las Personas Físicas %
 3.- Anticipos.....
 4.- Valor de los productos recibidos en especie.....
 5.- Otras deducciones.....

B.- TOTAL A DEDUCIR.....

LIQUIDO TOTAL A PERCIBIR (A-B).....

Firma y sello
de la Empresa

ZAMORA de de

RECIBI

| DETERMINACION DE LAS BASES DE COTIZA. A LA S.S. Y CONCEPTOS DE RECAUDACION CONJUNTA Y DE LA BASE SUJETA A RETENCION DEL I.R.P.F.: | | | | | |
|---|--|------|------|------|--------------------|
| | | | BASE | TIPO | APORTACION EMPRESA |
| 1. Base de Cotización por Contingencias Comunes: | | | | | |
| Remuneración mensual sujeta a cotización..... | | | | | |
| Prorrata pagas extras..... | | | | | |
| TOTAL..... | | BCCC | | | |
| AT y EP (Aportación empresa)..... | | | | | |
| 2. Base de Cotización Desempleo..... | | | | | |
| Conting. Profesionales Formación Profesional..... | | BCCP | | | |
| Fondo Garantía Social..... | | | | | |
| 3. Base de Cotización Horas Extras Fuerza Mayor..... | | | | | |
| 4. Base de Cotización Horas Extras Resto..... | | | | | |
| 5. Base sujeta a retención del I.R.P.F..... | | | | | |